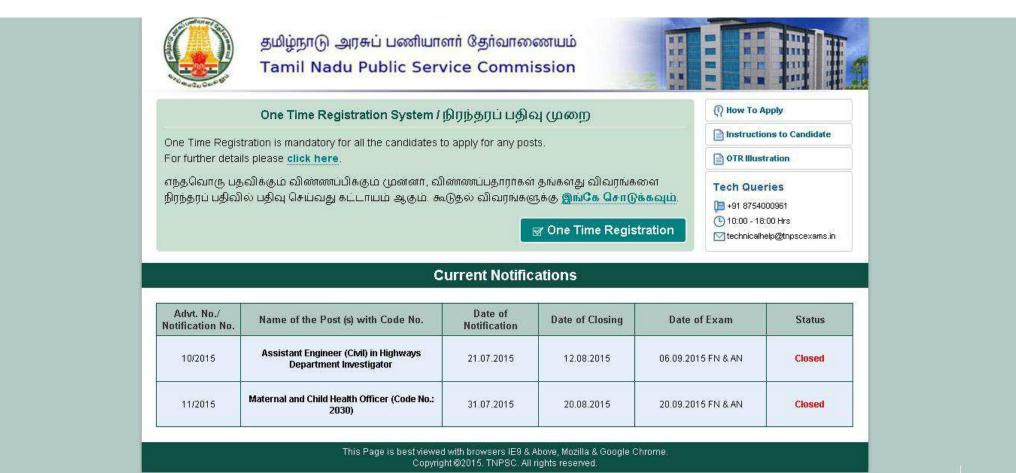
STEP BY STEP ILLUSTRATION OF TNPSC ONE TIME REGISTRATION

STEP 1 : For OTR registration enter http://tnpscexams.in



STEP 2 – Candidates who have completed their One Time Registration can click on the button on the left hand side and enter their login id and password. Candidates who are doing the One Time Registration for the first time should click on the "New User" button.



Step 3 – (First Time registering candidates only) – Please enter your personal details and Communication details and click on Submit button to complete the first stage(Primary Stage) of your One Time Registration



Copyright@2015, Tamil Nadu Public Service Commission, All rights reserved.

Step 4: Your primary registration is completed.



தமிழ்நாடு அரசுப் பணியாளர் தேர்வாணையம் Tamil Nadu Public Service Commission



TNPSC Online Registration Portal

Status

Dear Candidate,

Your primary stage of One time Registration has been completed. Activation link has been sent to your registered E-mail id. Please check your email for Activation.

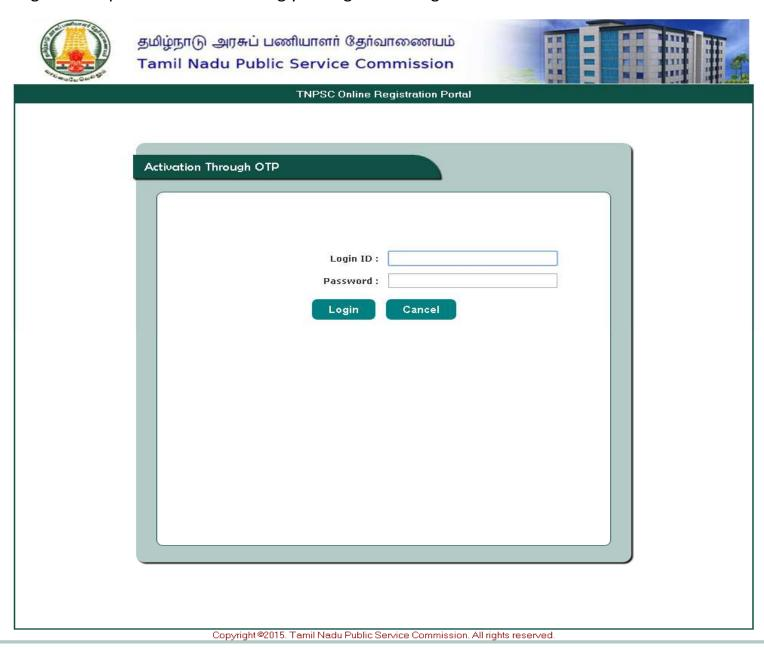
Note: Please also check your Spam/Junk Mail folder for account activation E-Mail. In case if you did not receive the account activation E-Mail, you can activate your account with the (Account Activation with Mobile OTP) link provided in the Applicant Login page and generate the One Time Password(OTP)

Go to Home / முகப்பு பக்கம்

Activate Through OTP

Copyright @2015. Tamil Nadu Public Service Commission. All rights reserved.

Step 5: Enter your Login id and password for activating your login id through OTP.



Step 6: Enter the OTP received in your registered mobile number and enter the captcha code and click on the Activate button.

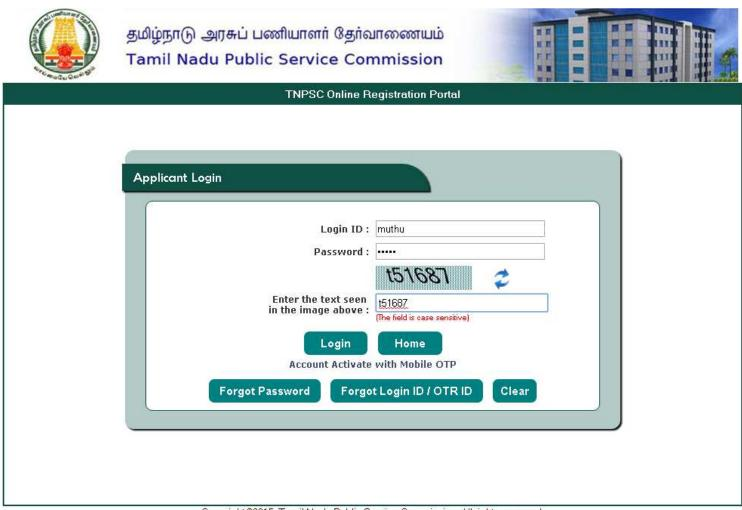


Step 7: Your Login id has been activated. Click on the Next stage.




Copyright ©2015. Tamil Nadu Public Service Commission. All rights reserved.

Step 8: Enter your Login id and password to Login and complete the second stage of One Time Registration.

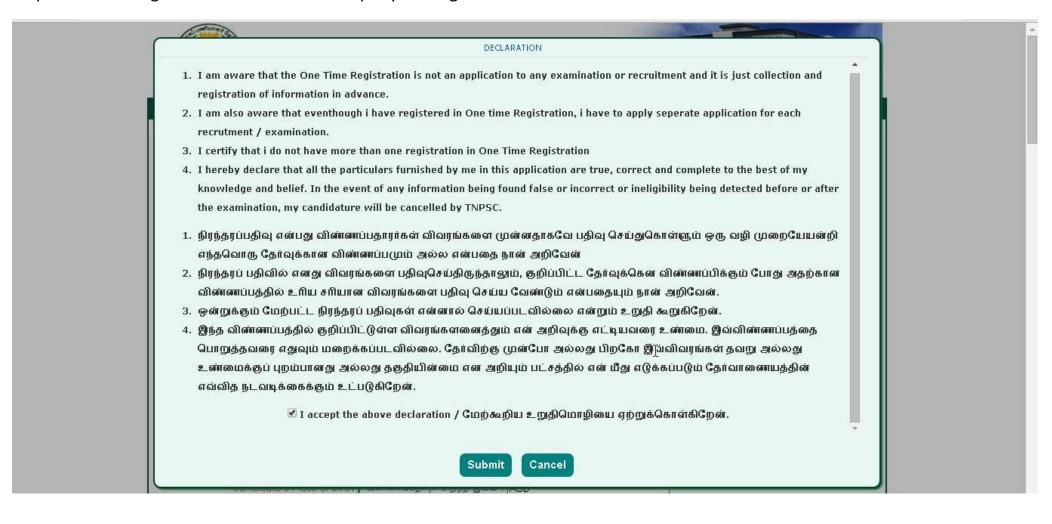


Copyright @2015. Tamil Nadu Public Service Commission. All rights reserved.

Step 9: Enter your Personal, Education and Communication details and upload your photograph and signature.



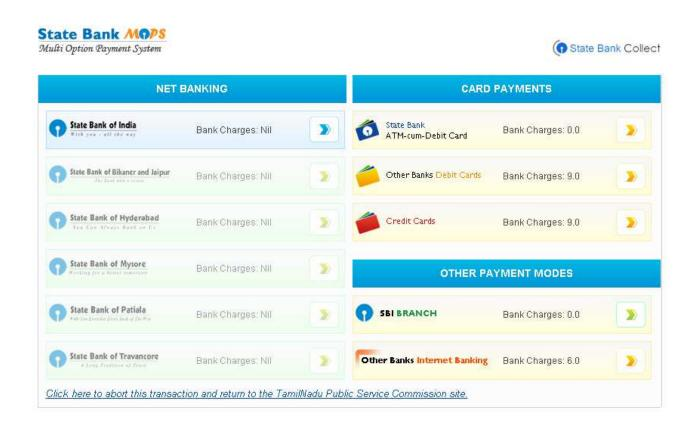
Step 10: Go through the declaration and accept by clicking on the check box and submit.



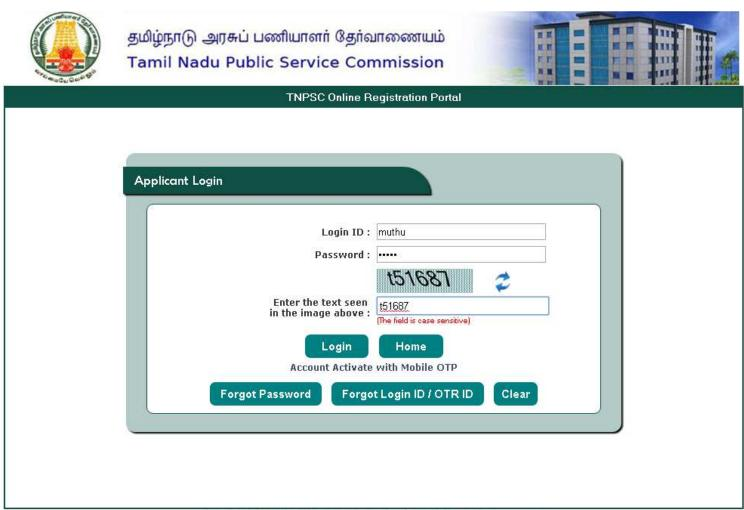
Step 11: Select the Net Banking (Credit Card / Debit Card/CHALLAN) in the payment option and select the bank name and click to pay.



Step 12: Select your payment mode. For making payment through Bank Challan Click on SBI Branch to generate your challan.



Step 13: After making payment. Login to view your dashboard.



Copyright @2015. Tamil Nadu Public Service Commission. All rights reserved.

Step 14: The following dash board will be available for you.



Copyright ©2015, Tamil Nadu Public Service Commission. All rights reserved.

Step 15: Click on the Print profile to print your One Time Registration slip.



Tamil Nadu Public Service Commission தமிழ் நாடு அரசுப் பணியாளர் தேர்வாணையம்



Personal Details / சொந்த விவரங்கள்

* Name of the Candidate / விண்ணப்பதாரரின் பெயர் :	தலைப்பெருத்துகள்	Quiun		
	MBNM	MNBMB		
* Date of Birth / பிறந்த தேதி :	01-09-1990			
*Father's Name / தந்தையார் பெயர் :	Initials தலைப்பெருத்துகள்	Name Quiun		
	MNBMN	MBNMNBMBNM		
*Mother's Name / தாயார் பெயர் ;	Initials தலைப்பெருத்துகள்	Name Quunt		
	AS	AS		
* Gender / பாலினம்	Male	Male		
*Marital Status / திருமணம் ஆனவரா?	UnMarried			
* Candidate's Place of Birth / விள்ளைப்பதாரர் பிறந்த இடம் :	dqwe			
*Native District / சொந்த மாவட்டம் :	Thanjavur			
*Father's Place of Birth / தந்தையார் பிறந்த இடம் :	Theni			
* Mother Tongue / தாய் மொழி ;	TAMIL			
*Nationality / தேசிய இனம் :	Indian			
*Religion / Logub :	Hindu			
Certificate Details / சான்றிதழ்களின் விவரங்கள்				
* Communal Category / வருப்பு :	Others			
*Are you a Differntly Abled Person / மாற்றுத் திறனாளியா ?	No			
*Are you an Ex-servicemen / முன்னாள் இரானுவத்தினரா?	No			
*Are you a Government Employee / அரசுப்பன்ளியாளரா ?	No			
*Heavy subtent debarred or disqualified by the Public Barries Commission or any other certaining agency from appearing assummations and selections for specialization or proceedings of proceedings of the process of t	No			
Educational Qualification Particulars	: / கல்விக் கககி கமி	க்க விவாங்கள்		

Educational Qualification Particulars / கல்வித் தகுதி குறித்த விவரங்கள

Educational Qualification and Medium of Instruction / சுல்வித் தகுதியும் பயிற்று மொதியும்

Qualification /	Month and Year of Passing / தேர்ச்சி	Medium of Instruction /	Name of the Board/University /	Certificate Number /
മലവിർ ഉത്രമി	பெற்ற மாதம் மற்றும் வருடம்	பயிற்று மொதி	தோவுக்கு முமம்/பல்கலைக்கழகம்	சான்றிதழ் எண்
*S.S.L.C / பள்ளி இறுதி வகுப்பு	04/2004	Tamil	State Board	

Communication Details / தொடர்பு குறித்த விவரங்கள்

Permanent Address / அடித் தொடியு முகவரி : WEQWEQ
Address Line 1 / முகவரி : WEQWEQ
Address Line 2 / முகவரி : WEQWEQ
Address Line 3 / முகவரி : WEQWEQ
Address Line 3 / முகவரி : WEQWEQ
Address Line 3 / முகவரி : OWEQE

* State / மைசிமை : Mizoram
Other District / பிற மகவட்டம் : OWEQ
* Pincode / அஞ்சன் அடியி : Segmell.com
* Mobile No / கைவியி : Segmell.com
* Not Banking (Credit Card / Debit Card/CHALLAN) , Transaction ID :

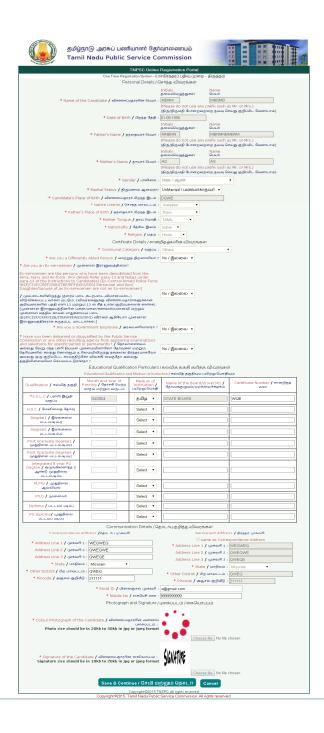
Declaration

- I am aware that the One Time Registration is not an application to any examination or recruitment and it is just collection and registration of information in advance.
- 2. I am also aware that eventhough I have registered in One time Registration, I have to apply seperate application for each recrutment / examination.
- 3. I certify that i do not have more than one registration in One Time Registration
- 4. I hereby declare that all the particulars furnished by me in this application are true, correct and complete to the best of my knowledge and belief. In the event of any information being found false or incorrect or ineligibility being detected before or after the examination, my candidature will be cancelled by TNPSC.
- நிரந்தரப்பதிவு என்பது விள்ளப்பதாரர்கள் விவரங்களை முன்னதாகவே பதிவு செய்துகொள்ளும் ஒரு வழி முறையேயன்றி எந்தவொரு தேர்வுக்கான விள்ளைப்பமும் அல்ல என்பதை நான் அறிவேன்
- நிரந்தரப் பதிவில் எனது விவரங்களை பதிவுசெய்திருந்தாலும், குறிப்பிட்ட தேர்வுக்கென விண்ணப்பிக்கும் போது அதற்கான விண்ணப்பத்தில் உரிய சரியான விவரங்களை பதிவு செய்ய வேண்டும் என்பதையும் நான் அறிவேன்.
- 3. ஒன்றுக்கும் மேற்பட்ட நிரந்தரப் பதிவுகள் என்னால் செய்யப்படவில்லை என்றும் உறுதி கூறுகிறேன்
- 4. இத்த விண்ணப்பத்தில் குறிப்பிட்டுள்ள விவரங்கள்ளைத்தும் என் அறிவுக்கு எட்டியவரை உண்மை. இவ்விண்ணப்பத்தை போறுத்தவரை எதுவும் மறைக்கப்படவில்லை. தோவிற்கு முன்போ அல்லது பிறகோ இவ்விவரங்கள் தவறு அல்லது உண்மைக்குப் புறம்பானது அல்லது தகுதியின்மை என அறியும் பட்சத்தில் என் மீது எடுக்கப்படும் தேர்வாணையத்தின் எவ்வித நடவடிக்கைக்கும் உட்படுகிறேன்.

SIGNATURE

Print Home

Step 16: To make any changes in future, click on the Edit profile button to edit your profile.



Step 17: In case you need to change your password, click on the change password button and enter your new password.

The state of the s	தமிழ்நாடு அரசுப் பணியாளர் தேர்வாணை Tamil Nadu Public Service Commissi		HE					
TNPSC Online Registration Portal Forgot/Change Password								
* Confirm	Password / கடவுச்சொல்லை உறுதிசெய்க;							
	Save / சேமிக்க Cancel / ரத்	ந்து செய்						
	Copyright ©2015. Tamil Nadu Public Service Com	mission. All rights re	served.					